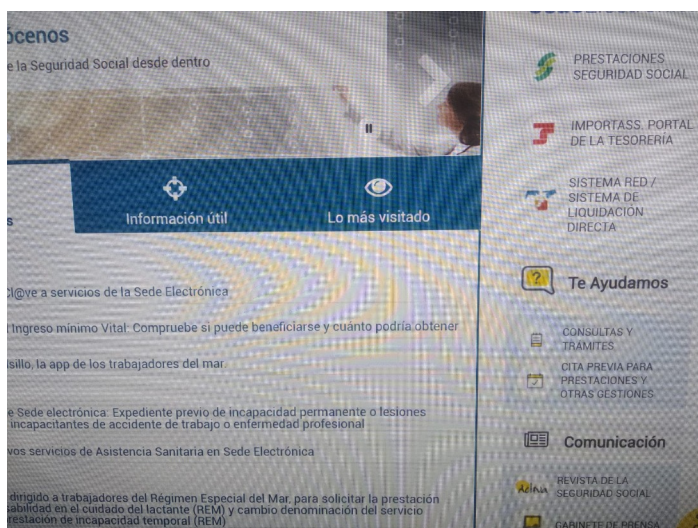


Esquema de los pasos para dar de alta en la Seguridad Social al alumnado con beca de FP DUAL:

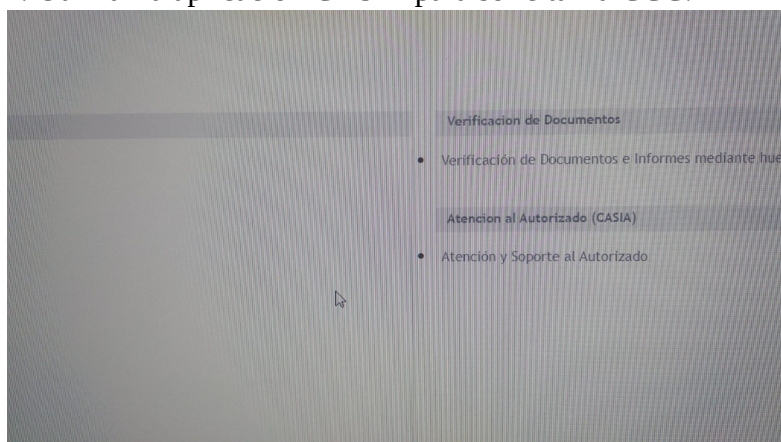
El alta se produce en el Régimen General por contingencias comunes (queda excluida la contingencia por desempleo).

El procedimiento lo hace el empresario o, con casi toda probabilidad, la asesoría laboral que tenga contratado, que es la que dispone de las claves de la empresa para entrar en el sistema RED. No la hace el centro educativo ni el alumno en ningún caso. La cotización y los gastos de asesoría están bonificados al 100%, de acuerdo con el Real Decreto-Ley 8/2014.

1. Acceso al sistema RED para solicitar la autorización expresa de CCC (código cuenta de cotización) con becarios



2. Utilizar la aplicación CASIA para solicitar la CCC:



3. Se da de alta el caso:

Información del caso
Los campos marcados con (*) son obligatorios.

(*) Tipo de Caso
Seleccionar

(*) Materia
Seleccionar

(*) Categoría
Seleccionar

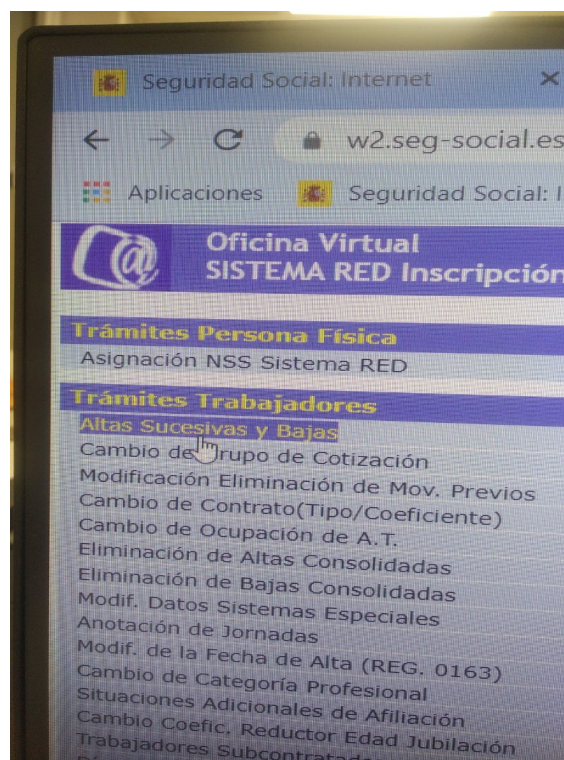
(*) Subcategoría
Seleccionar

(*) Afecta al Periodo de Presentación en Curso
Seleccionar

(*) Título
Título del caso

(*) Descripción
Descripción del caso

4. Una vez que tengamos autorización por parte de la TGSS. La clave a solicitar a la tesorería es la 986. Y una vez la tengamos, damos el alta.



5. Aparecerá esta pantalla, en la que hay que poner Situación 01, Exclusión de cotización 986, RLCE, «relación laboral de carácter especial»: 9928 (prácticas curriculares externas), Grupo de cotización: el correspondiente al puesto y a la actividad a desempeñar. Las casillas Tipo de contrato y Coeficiente tiempo parcial deberán aparecer desactivadas.

Afiliación 41 0156036636		Régimen 0111		Cuenta de cotización 21 107192320	
IA					
Situación	Fecha Real Alta			Grupo Cotización	
Exc. Cotización	986	I.Cotiz. Mensual	<input type="checkbox"/>	Grado Minusval	
Ocupación	Tipo Contrato			Coef. T.Parcial	
Cole. Trabajador	R.L.C.E	9922		Cond. Desemple	
Mujer Subrepres	Incap.Readmitido	<input type="checkbox"/>		Excl.soc/Vio.dor	
Trab. de Autónomo	Relevo	<input type="checkbox"/>		Renta Act.Inser	
Causa Sustituci	NUSS Sustituido			Parto Ult. 24 mes	
FIC Específico	Fec.Ini.Contrato			Vínculo Familiar	
Tipo Inactividad	Mujer Reincorp			Camb. Puesto Tr	
CESIÓN Tipo	C.C.C			N.S.S	
Excedente S. Ind	Convenio Colec			Pérd. Beneficios	
Ind.Trab.Empresa	Reducc. Jornada			CTP Inicial	
Beneficios	Sistema Especial			Coef. P.Sist. Esp	